


СОГЛАСОВАНО

Координационный совет
работодателей

 / О.В. Мironov
« 27 » *сентября* 2020 г.

СОГЛАСОВАНО

Региональный центр
компетенции

 / Береснев
« 27 » *сентября* 2020 г.

УТВЕРЖДЕНО

Региональный организационный
комитет

 / А.В. Подкорытов
« 11 » *сентября* 2020 г.



ТЕХНИЧЕСКОЕ ЗАДАНИЕ

по компетенции

Предпринимательство

наименование компетенции

IV Региональных отборочных этапов Национального чемпионата профессионального мастерства среди людей с инвалидностью «Абилимпикс» в Красноярском крае

категория

Студенты

школьники, студенты, специалисты

СОГЛАСОВАНО

Председатель КРО ООО «Всероссийское
общество инвалидов»

 / Г.В. Зименко
« 10 » *сентября* 2020 г.

Председатель КРО ООО «Всероссийское
общество глухих»


 / Н.М. Кондратьев
« 10 » *сентября* 2020 г.

Председатель КРО «Всероссийское
ордена Трудового Красного Знамени
общество слепых»

 / В.И. Гурдкова
« 10 » *сентября* 2020 г.

СОГЛАСОВАНО

Главный эксперт по компетенции

 Ю.Ю. Тевс
« 27 » *сентября* 2020 г.

РАЗРАБОТАНО

Эксперт(ы) по компетенции

 Л. В. Зарековская

« 27 » *сентября* 2020 г.

Красноярск 2020

Содержание.

1. Описание компетенции.

1.1. Актуальность компетенции

Предпринимательство – неотъемлемая составляющая часть современной рыночной системы хозяйствования, без которой экономика страны не может нормально существовать и развиваться. Компетенция «Предпринимательство» определяется как набор профессиональных навыков процесса управления бизнесом. Предпринимателю необходимо иметь знания, умения, навыки, содействующие обнаружению и использованию наилучших путей осуществления самостоятельных, на свой страх и риск, предпринимательских действий в среде своего бизнеса: при взаимодействии с окружением и в условиях конкуренции. Развитие компетенции предпринимательство позволяет человеку успешно реализовать себя в любом бизнесе. Особенно важны умения формирования бизнес-идеи, ее концептуальной проработки, разработки и налаживания бизнес-процессов, эффективной реализации проектов.

Предпринимателю необходимы личные коммуникативные навыки в деловом взаимодействии, навыки предпринимательского управления посредством разных технологий, в том числе посредством современных информационных и коммуникационных технологий. В сегодняшних сложных условиях функционирования предпринимательских организаций предпринимателю важны самоорганизация и саморазвитие, включая постоянное повышение профессиональной образованности и профессионального мастерства. Освоив данную компетенцию, можно создать собственное предприятие, заниматься бизнесом в любой сфере деятельности. Потенциальными работодателями могут являться предприятия различных сфер деятельности и форм собственности: производственные, строительные, финансовые, страховые, сельскохозяйственные, торговые, консалтинговые, туристические, транспортные, логистические, образовательные, медицинские и т.п.

1.2. Ссылка на образовательный и/или профессиональный стандарт.

Студенты
38.02.04 Коммерция (по отраслям)
38.02.05 Товароведение и экспертиза качества потребительских товаров
38.02.03 Операционная деятельность в логистике
38.02.01 Экономика и бухгалтерский учет (по отраслям)
38.03.01 Экономика (уровень бакалавриата)
38.03.02 Менеджмент (уровень бакалавриата)
38.04.01 Экономика (уровень магистратуры)
38.04.02 Менеджмент (уровень магистратуры)

1.3. Требования к квалификации.

Знать:

- Основы экономики, менеджмента, коммерции, маркетинга, логистики, управления персоналом, делопроизводства, антикризисного управления;
- Рыночные методы хозяйствования, закономерности и особенности развития экономики (38.035);
- Трудовое законодательство и иные акты, содержащие нормы трудового права (07.003);
- Нормы этики и делового общения (07.003);
- Структуру коммерческого предложения (40.049);
- Технологии, методы и методики проведения анализа и систематизации документов и информации (07.003);
- Методику расчета стоимости перевозки (40.049);
- Принципы и правила выбора метода, техники оценки риска (достаточность ресурсов, характер и степень неопределенности, сложность метода, техники) (08.018);
- Методы анализа и оценки риска (анализ существующих контролей и методов по управлению рисками и их достаточность, анализ последствий рисков, анализ возможностей и оценка вероятности).

Уметь:

- разрабатывать проектные решения в области профессиональной деятельности, подготавливать предложения и мероприятия по реализации разработанных проектов и программ (ФГОС 38.03.01);
 - организовать и поддерживать связи с деловыми партнерами, используя системы сбора необходимой информации для расширения внешних связей и обмена опытом при реализации проектов, направленных на развитие организации (предприятия, органа государственного или муниципального управления) (ПК-12 ФГОС 38.03.02);
 - моделировать бизнес- процессы и использовать методы реорганизации бизнес-процессов в практической деятельности организаций (ПК-13 ФГОС 38.03.02)
 - разрабатывать варианты управленческих решений, обосновывать их выбор на основе критериев социально- экономической эффективности с учетом рисков и возможных социально-экономических последствий принимаемых решений (ФГОС 38.03.01);
 - организовывать выполнение порученного этапа работы (ФГОС 38.03.01);
 - оперативно управлять малыми коллективами и группами, сформированными для реализации конкретного экономического проекта (ФГОС 38.03.01);
- использовать знания по финансовой грамотности, планировать предпринимательскую деятельность в профессиональной сфере. ОК 11 . (ФГОС 38.02.01);
- Принимать участие в составлении бизнес- плана; ПК 4.5 (ФГОС 38.02.01);

Владеть:

- способностью оценивать экономические и социальные условия осуществления Предпринимательской деятельности, выявлять новые рыночные возможности и формировать новые бизнес-модели (ПК-17 ФГОС 38.03.02);
- навыками бизнес-планирования, создания и развития новых организаций (направлений деятельности, продуктов) (ПК-18 ФГОС 38.03.02);
- навыками координации предпринимательской деятельности в целях обеспечения согласованности выполнения бизнес-плана всеми участниками (ПК-19 ФГОС 38.03.02);
- навыками подготовки организационных и распорядительных документов, необходимых для создания новых предпринимательских структур (ПК-20 ФГОС 38.03.02);
- способностью выполнять необходимые для составления экономических разделов планов расчеты, обосновывать их и представлять результаты работы в соответствии с принятыми в организации стандартами (ПК-3 ФГОС 38.03.01);
- способностью осуществлять документирование хозяйственных операций, проводить учет денежных средств, разрабатывать рабочий план счетов бухгалтерского учета организации и формировать на его основе бухгалтерские проводки (ПК-14 ФГОС 38.03.01)
- способностью управлять организациями, подразделениями, группами (командами) сотрудников, проектами и сетями (ПК-1 ФГОС 38.04.02);
- способностью разрабатывать корпоративную стратегию, программы организационного развития и изменений и обеспечивать их реализацию (ПК-2 ФГОС 38.04.02);
- способностью использовать количественные и качественные методы для проведения прикладных исследований и управления бизнес-процессами, готовить аналитические материалы по результатам их применения (ПК-4 ФГОС 38.04.02);
- владением методами экономического и стратегического анализа поведения экономических агентов и рынков в глобальной среде (ПК-5 ФГОС 38.04.02)

2.Конкурсное задание.

2.1 Краткое описание задания.

Студенты: составление концепции бизнес-идеи и ее анализ. Составление маркетингового, производственного, финансового и организационного раздела бизнес-плана. Презентация бизнес-проекта.

2.2. Структура и подробное описание конкурсного задания.

Наименование и описание модуля	День	Время	Результат
Модуль А: Генерация бизнес-идеи, ее анализ и оценка.	Первый день	1 час	Сформирована концепция проекта и проведена оценка бизнес-идеи на основе SWOT анализа. Заполнены формы (Приложение) на основе анализа собственной бизнес-идеи участников чемпионата.
Модуль В: Составление маркетингового и производственного раздела бизнес-плана.	Первый день	1 часа	Сформирован маркетинговый раздел бизнес-плана. Заполнены формы (Приложение) на основе анализа собственной бизнес-идеи участников соревнований.
Модуль С: Составление организационно и финансового раздела бизнес-плана	Первый день	1 часа	Сформирован организационный раздел бизнес-плана. Заполнены формы (Приложение) на основе анализа собственной бизнес-идеи участников соревнований.
Модуль D: Презентация проекта	Первый день	1 часа	Презентация бизнес-проекта (с использованием MS Office PowerPoint).

2.3. Последовательность выполнения задания.

1. Организовать рабочее место.
2. Создать безопасные условия труда.
3. Изучить конкурсного задания.
4. Выполнить задание: модуль А, модуль В, модуль С, модуль D.
5. Продемонстрировать высокое качество выполнения.
6. Обеспечить профессионализм исполнения.
7. Соблюдать правила безопасности при пользовании компьютерным оборудованием.

Технологическая карта выполнения заданий модулей.

Модуль А: «Генерация бизнес-идеи, ее анализ и оценка».

Модуль включает в себя анализ собственной бизнес-идеи участников чемпионата, которую они хотят реализовать в жизни и формирование на его основе ответов на следующие вопросы:

1. Какой продукт/услугу вы планируете продавать?
2. Кому вы планируете ее продавать?
3. Какую потребность клиентов вы будете удовлетворять?

А так же, определение сильных и слабых сторон бизнес-идеи, возможности и угроз, путем заполнения соответствующих форм (Приложение).

Цель модуля – оценить навыки и компетенции участников, умение работать с информацией и способность к критическому мышлению при разработке бизнес-идеи.

Время выполнения: 1 час

Задание: сформулировать концепцию бизнес-идеи и провести ее анализ и оценку.

Порядок выполнения задания:

1. Изучение конкурсного задания (кейс №X).
2. Заполнить форму описания концепции проекта.
3. Заполнить форму оценки бизнес-идеи (SWOT-анализ).
4. Сформулировать резюме данного модуля.
5. Презентовать экспертам результаты работы в первом модуле.

Форма представления результатов: выступление по подготовленным материалам.

Модуль В: «Составление маркетингового и производственного раздела бизнес- плана».

Этот модуль включает в себя формирование маркетингового и производственного плана анализ собственной бизнес-идеи участников чемпионата, путем заполнения следующих форм:

1. Общая концепция маркетингового плана.
2. Описания продукта (услуги).
3. Ценообразование.
4. Продвижение.
5. Производственная цепочка.
6. Производственный план.

Цель модуля состоит в том, чтобы описать процесс создания продукта, ценообразования, способы его реализации, продвижения и подробного описания производственного цикла от приобретения сырья или приема заказа, до его поставки или продажи его клиенту.

Время выполнения– 1 час (60 мин).

Задание: Составить маркетинговый раздел бизнес- плана

Порядок выполнения задания

1. Изучить конкурсное задание.
2. Заполнить форму «Общая концепция маркетингового плана».
3. Заполнить форму «Описания продукта (услуги)».
4. Заполнить форму «Ценообразование».
5. Заполнить форму «Продвижение».
6. Сформулировать резюме данного модуля.
7. Презентовать экспертам результаты работы в данном модуле.

Форма представления результатов: заполненные формы, предоставленные экспертам.

Модуль С: «Составление организационно и финансового раздела бизнес- плана».

Этот модуль включает в себя формирование организационно и финансового плана на основе собственной бизнес-идеи, путем заполнения следующих форм:

1. Последовательные задачи и цели на ближайший год по SMART.
2. Перечень персонала и его описание.
3. Определение общих затрат (прямые, затраты на оплату труда, косвенные затраты).
4. Прогноз доходов и расходов, определение финансового результата.

Цель модуля состоит в том, чтобы определить необходимые человеческие и материальные ресурсы. Сформировать финансовый результат бизнеса.

Время выполнения– 1 час (60 мин).

Задание: Составить организационный раздел бизнес-плана.

Порядок выполнения задания.

1. Заполнить форму «Последовательные задачи и цели на ближайший год по SMART».
2. Заполнить форму «Перечень персонала и его описание».
3. Сформулировать резюме данного модуля.

1. Заполнить форму «Определение общих затрат (переменные и постоянные расходы)».
2. Заполнить форму «Прогноз доходов и расходов, определение финансового результата».

3. Сформулировать резюме данного модуля.

Форма представления результатов: заполненные формы, предоставлены экспертам.

Модуль D: Презентация проекта.

Цель: Представить экспертам презентацию проекта, включающую концепцию бизнес-идеи, проработку маркетингового, производственного, организационного и финансового планов.

Само представление должно занимать не более 6 минут. Презентация, в дополнение к

презентации PowerPoint, может также включать в себя любые другие подходящие элементы.

Соблюдение временного регламента является существенным, так как презентация будет остановлена, если участник выйдет за предложенные временные рамки.

Эксперты могут задавать вопросы. Зрители (посетители) чемпионата могут наблюдать за происходящим на соревновательной площадке.

Оценка презентации строится на основе учета критерия креативности (творчества), способности участника приводить доводы и обоснованные аргументы.

Способность ответить на вопросы жюри также включены в оценку.

Время выполнения – 1 час (60 минут).

Наиболее важные аспекты всех модулей. Презентация в PowerPoint. Само-рефлексия.

Порядок выполнения задания.

1. Подготовка слайдов Презентации в PowerPoint.
2. Представление презентации.

Форма представления результатов Слайды в презентации (не более 6 минут), устная презентация.

2.4. Критерии оценки выполнения задания

Критерии Модуль А	Начисляемые баллы
Объективные критерии:	20
1. Детальность описания бизнес-идеи	5
2. Клиентоориентированность (описание продукта или услуги с указанием ее значимости для клиента)	5
3. Точность формулировки бизнес-идеи	5
4. Качество проведения SWOT анализа с позиции реализации проекта	5
Субъективные критерии	5
1. Качество описания продукта или услуги.	1
2. Креативность представления бизнес-концепции.	1
3. Инновационная составляющая в развитии проекта	2
4. Качество публичной презентации Бизнес-концепции	1
Всего:	25
Критерии Модуль В	Начисляемые баллы
Объективные критерии:	30
1. Детальность в описании продукта (услуги)	5
2. Объективность в формировании цены	5
3. Проработанность способов реализации продукции	5
4. Полнота описания способов продвижения продукции (услуги)	5
5. Логичность составления производственной цепочки.	5
6. Корректность составления производственного плана	5
Критерии Модуль С	Начисляемые баллы
Объективные критерии:	25
1. Корректность формулировки задач с учетом критериев SMART	5
2. Проработанность списка и требований к персоналу	5
3. Полнота и качество определение общих затрат	5
4. Реалистичность графика прогнозов доходов и расходов	5
5. Грамотность представления материалов, оформленных в формах Excel-таблиц.	5

Критерии Модуль D	Начисляемые баллы
Объективные критерии:	10
1. Визуализация. Качество презентации в PowerPoint.	3
2. Достоверность и убедительность презентации. Способность участника приводить доводы и обоснованные аргументы, и устная речь.	2
3. Демонстрация уровня владения материалом	4
4. Тайм-менеджмент.	1
Субъективные критерии	10
1. Креативность (творчество)	5
2. Качество публичного представления результатов выполнения задания.	5
Всего:	20

Общая сумма баллов для всех критериев оценки должна быть 100.

Обозначение модуля	Наименование модуля	Критерии оценки
А	Генерация бизнес-идеи, ее анализ и оценка (25 баллов)	Объективные:
		1. Детальность описания бизнес-идеи. 2. Клиенто-ориентированность (описание продукта или услуги с указанием ее значимости для клиента). 3. Точность формулировки бизнес-идеи. 4. Качество проведения SWOT анализа с позиции реализации Проекта.
		Субъективные:
В	Составление маркетингового и производственного раздела бизнес-плана (30 баллов)	1. Качество описания продукта или услуги. 2. Креативность представления бизнес-концепции. 3. Инновационная составляющая в развитии проекта. 4. Качество публичной презентации Бизнес-концепции.
		Объективные:
С	Составление	1. Детальность в описании продукта (услуги). 2. Объективность в формировании цены. 3. Проработанность способов реализации продукции. 4. Полнота описания способов продвижения продукции (услуги) 5. Логичность составления производственной цепочки. 6. Корректность составления производственного плана.
		Объективные:

	организационно и финансового раздела бизнес-плана (25 баллов)	<ol style="list-style-type: none"> 1. Корректность формулировки задач с учетом критериев SMART. 2. Проработанность списка и требований к персоналу. 3. Полнота и качество определение общих затрат. 4. Реалистичность графика прогнозов доходов и расходов. 5. Реалистичность графика прогнозов доходов и расходов. 6. Грамотность представления материалов, оформленных в формах Excel-таблиц.
D	Презентация проекта (20 баллов)	Объективные: <ol style="list-style-type: none"> 1. Визуализация. Качество презентации в PowerPoint. 2. Достоверность и убедительность презентации. Способность участника приводить доводы и обоснованные аргументы, устная речь. 3. Демонстрация уровня владения материалом. 4. Тайм-менеджмент. Субъективные: <ol style="list-style-type: none"> 1. Качество публичного представления результатов выполнения задания. 2. Саморефлексия. 3. Креативность (творчество).

Сводная таблица критериев оценки:

№	Критерий	Оценки		
		Субъективная (если это применимо)	Объективная	Общая
1	Качество и оригинальность публичной презентации бизнес-идеи	5	20	25
2	Качество и корректность планирования рабочего процесса	0	30	30
3	Качество проведения расчетов с применением программы «Excel»	0	25	25
4	Презентация проекта	10	10	20
Итого		15	85	100

3.Перечень используемого оборудования, инструментов и расходных материалов для всех категорий участников.

ОБОРУДОВАНИЕ НА 1-ГО УЧАСТНИКА				
Оборудование, инструменты, ПО, мебель				
№	Наименование	тех. характеристики оборудования, инструментов и ссылка на сайт производителя, поставщика	Ед. измерения	Кол-во
1	Ноутбук	HP 250 G4 или Lenovo G50-45 или аналогичный ОС MS-Windows Windows 8.1 (или более новая версия) 64 bits с последними установленными обновлениями. Microsoft OFFICE 2013, Adobe READER. Архиватор	Шт.	1
2	Мышь для компьютера и коврик для мыши	Оптическая проводная минимум 2-х кнопочная мышь. С колесиком навигации. В качестве примера Microsoft Compact Optical Mouse 500 Black USB	Шт.	1
3	Сетевой фильтр PILOT	Сетевой фильтр PILOT 6 розеток	Шт.	1
4	USB-флеш накопитель	USB-флеш накопитель 4 Gb	Шт.	1
5	Подставка держатель для бумаги или CopyHolder	Подставка держатель для бумаги с креплением к столу	Шт.	1
6	Офисный стол	Стол офисный шириной 80 см глубиной 80 см и высотой 75 см. столешница не тоньше 25 мм ламинированная поверхность столешницы	Шт.	1
7	Компьютерное кресло	Без механизма качания кресла, максимальная высота 120 см. высота подлокотника 20,5 см, диаметр крестовины 60 см	Шт.	1
РАСХОДНЫЕ МАТЕРИАЛЫ НА 1 УЧАСТНИКА				
Расходные материалы				
№	Наименование	Технические характеристики	Ед. измерения	Кол-во
1	Бумага для принтера	Бумага SvetaCopy или аналог	Лист	15/2
2	Авторучка шариковая	Авторучка шариковая масляная Erich Krause	Шт.	1
3	Простой чернографитный карандаш	Простой чернографитный карандаш твердо-мягкий	Шт.	1
ОБОРУДОВАНИЕ НА 1-ГО ЭКСПЕРТА				
Оборудование, мебель				
№	Наименование	Технические характеристики и ссылка на сайт производителя, поставщика	Ед. измерения	Кол-во

1	Ноутбук	HP 250 G4 или Lenovo G50-45 или аналогичный ОС MS-Windows Windows 8.1 (или более новая версия) 64 bits с последними установленными обновлениями. Microsoft OFFICE 2013, Adobe READER. Архиватор	Шт.	1/5
2	Мышь для компьютера и коврик для мыши	Оптическая проводная минимум 2-х кнопочная мышь. С колесиком навигации. В качестве примера Microsoft Compact Optical Mouse 500 Black USB	Шт.	1/5
3	Флип-чарт	Флип-чарт магнитно-маркерный на треноге с выдвижной планкой или аналог	Шт.	1/5
4	Бумага для флип-чарт	Бумага для флип-чарт белая, 67,5х98 см, 10 листов, 80 г/кв.м, Attache или аналог	Лист	4/5
5	Набор маркеров для флип-чарта	Набор маркеров для флип-чарта 4 цвета	Шт.	1/5
6	Планшет "Esselte" с зажимом для бумаг	Планшет "Esselte" с зажимом для бумаг или аналог	Шт.	1
7	Металлический шкаф	Шкаф ПРАКТИК АМ 1891 S20499180102 или аналог	Шт.	1/5
8	МФУ лазерное для печати до формата А4 включительно, цветной	МФУ лазерный SAMSUNG SL-M2070 или аналог	Шт.	1/5
9	Вешалка для одежды	Вешалка для одежды	Шт.	1/5

РАСХОДНЫЕ МАТЕРИАЛЫ НА 1 Эксперта

Расходные материалы

№	Наименование	Технические характеристики	Ед. измерения	Кол -во
1	Бумага для принтера	Бумага SvetaCору или аналог	Лист	10
2	Авторучка шариковая	Авторучка шариковая масляная Erich Krause	Шт.	1
3	Простой чернографитный карандаш	Простой чернографитный карандаш твердо-мягкий	Шт.	1

ОБЩАЯ ИНФРАСТРУКТУРА КОНКУРСНОЙ ПЛОЩАДКИ

Дополнительное оборудование, средства индивидуальной защиты

№	Наименование	тех. Характеристики дополнительного оборудования и средств индивидуальной защиты и ссылка на сайт производителя, поставщика	Ед. измерения	Кол -во
1	Широкоформатный монитор (телевизор, проектор)	Широкоформатный монитор (телевизор, видео-панель) с диагональю не менее 40" с подставкой или набор проектор + экран	Шт.	1

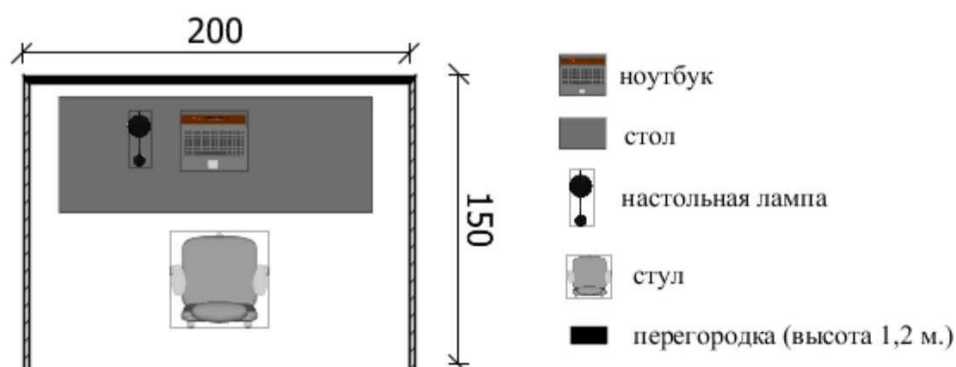
	видео-панель) с диагональю не менее 40" с подставкой или набор проектор + экран			
2	Металлический шкаф	Шкаф ПРАКТИК АМ 1891 S20499180102 или аналог	Шт.	1
3	МФУ лазерное для печати до формата А4 включительно, цветной	МФУ лазерный SAMSUNG SL-M2070 или аналог	Шт.	1
4	Ноутбук	HP 250 G4 или Lenovo G50-45 или аналогичный ОС MS-Windows Windows 8.1 (или более новая версия) 64 bits с последними установленными обновлениями. Microsoft OFFICE 2013, Adobe READER. Архиватор	Шт.	1
5	Мышь для компьютера и коврик для мыши	Оптическая проводная минимум 2-х кнопочная мышь. С колесиком навигации. В качестве примера Microsoft Compact Optical Mouse 500 Black USB	Шт.	1
6	Короткофокусный проектор с экраном	Короткофокусный проектор с яркостью от 3000L с экраном	Шт.	1
7	Офисный стол	Ширина 1400 мм. глубина 600 мм. высота 750 мм.	Шт.	1/5
8	Офисный стул	Стул с низкой спинкой, без подлокотников, на четырех ножках или аналог	Шт.	5
ДОПОЛНИТЕЛЬНЫЕ ТРЕБОВАНИЯ К ПЛОЩАДКЕ/КОММЕНТАРИИ				
Количество точек электропитания и их характеристики, количество точек интернета и требования к нему, количество точек воды и требования (горячая, холодная)				
№	Наименование	Тех. характеристики		
1	Интернет	Проводной или Wi-fi не менее 100Мбит сек.		
2	Электричество	1 розетка на 220 Вольт (2 кВт)		
3	Кулер с питьевой водой	Кулер с питьевой водой		

4. Схемы оснащения рабочих мест с учетом основных нозологий.

4.1 Минимальные требования к оснащению рабочих мест с учетом основных нозологий.

Виды нозологий.	Площадь, м. кв.	Ширина прохода между рабочими местами, м.	Специализированное оборудование, количество.*
Рабочее место участника с нарушением слуха	1	1	1 шт. Индукционная система ИП2/К
Рабочее место участника с нарушением зрения	1	1	1 шт. - Программное обеспечение экранный увеличитель "ZoomText Magnifier 11.0"
Рабочее место участника с нарушением ОДА	2	1,5	Возможность трансформации рабочего места - «разумное приспособление». Оснащение специальным сиденьем, обеспечивающим компенсацию усилия при вставании <u>либо</u> возможность
Рабочее место участника с соматическими заболеваниями	1	1	Не требуются
Рабочее место участника с ментальными нарушениями	1	1	Не требуются

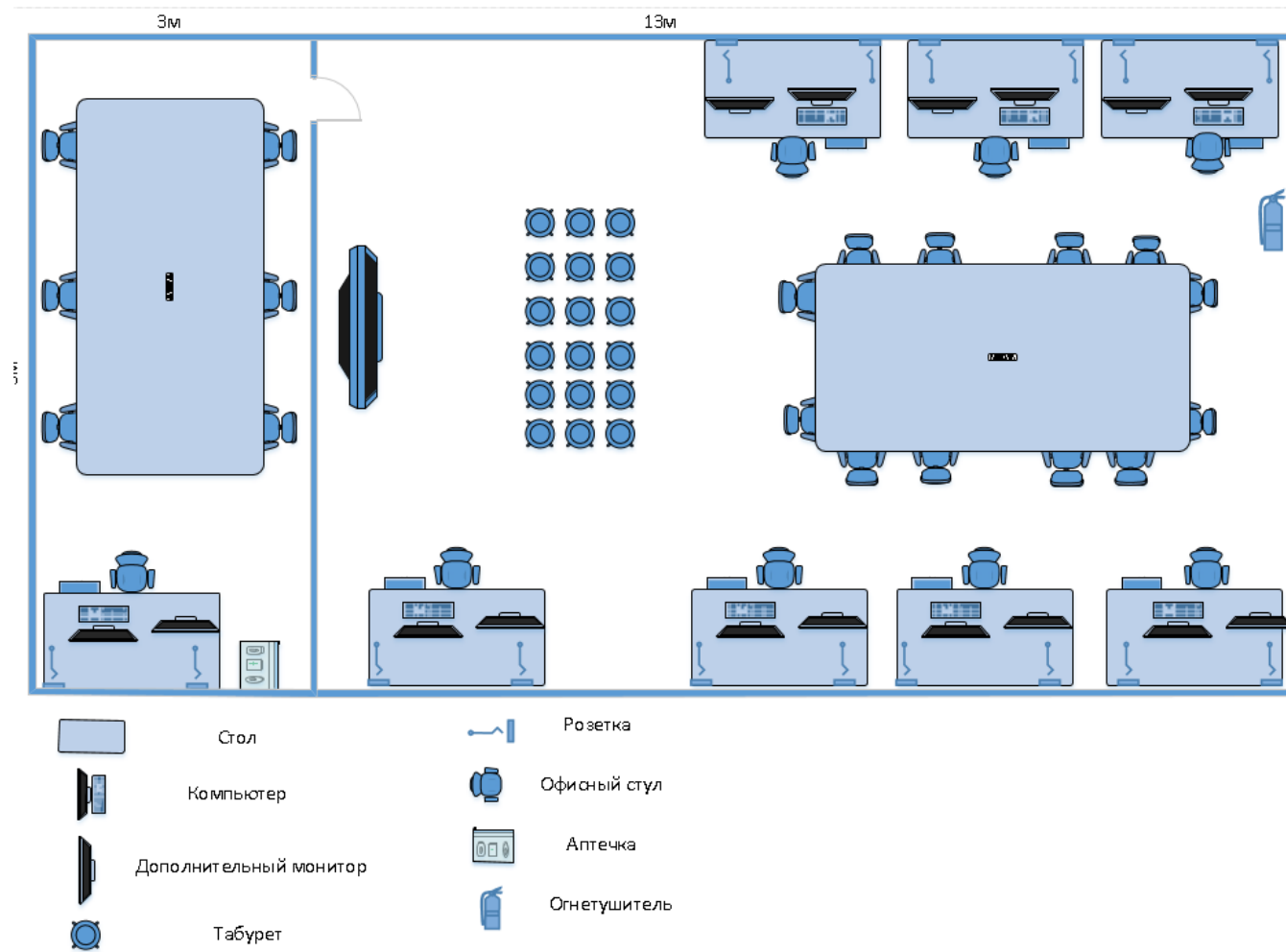
4.2. Графическое изображение рабочего места с учетом основных нозологий.



Для организации рабочих мест участников различных нозологических групп необходимо соблюдать общие требования, предусмотренные СанПиН 2.2.2/2.4.1340, в частности в разд. 6, 9 и 10: <http://info-personal.ru/ohrana-truda/obespechivaem-sotrudnikambeзопасnuyu/>. Для организации

рабочего место участника с нарушением опорнодвигательного аппарата необходимо учитывать ГОСТ Р. 57959-2017 Реабилитация инвалидов. Рабочее место для инвалида с поражением опорно-двигательного аппарата.

4.3. Схема застройки соревновательной площадки



5. Требования охраны труда и техники безопасности.

Техника безопасности при работе с компьютером.

1. Не трогать руками провода, электрические вилки и розетки работающего компьютера.
2. Запрещается работать на компьютере мокрыми руками или в сырой одежде.
3. Нельзя работать на компьютере, имеющем нарушение целостности корпуса или изоляции с неисправной идентификацией включения питания.
4. При появлении запаха гари или необычных звуков, немедленно выключить компьютер.
5. При появлении в процессе работы, каких либо неотложных дел нельзя оставлять компьютер без присмотра. Необходимо выключить компьютер, если срок отсутствия превышает 20 мин.
6. Нельзя что-либо класть на компьютер т.к. уменьшается теплоотдача металлических элементов.

Действия до начала работы.

1. Осмотреть и привести в порядок рабочее место.
2. Отрегулировать освещение на рабочем месте, убедиться в отсутствие потока встречного света.
3. Проверить в правильности подключения электрооборудования в сети (в случае самостоятельной установки требуемого набора программных и аппаратных средств, необходимых для выполнения задания с учётом нозологии (наушники, Брайлевский дисплей (брайлевская строка)

и т.п.).

4. Протереть салфеткой поверхность экрана и защитного фильтра.
5. Проверить правильность установки стола и клавиатуры.
6. Проверить готовность компьютерного оборудования к работе.
7. Соблюдать инструкцию по безопасности работы.
8. Соблюдать приёмы работы с компьютерным оборудованием.
9. Сообщить экспертам о готовности к работе.

Действия во время выполнения работ.

1. Включить блок питания.
2. Включить периферийные устройства.
3. Включить системный блок.
4. Продолжительность работы перед экраном не должна превышать 1 часа.
5. В течение всего рабочего времени стол содержать в порядке.
6. Открыть все вентиляционные устройства.
7. Выполнять санитарные нормы: соблюдать режим работы и отдыха.
8. Соблюдать правила эксплуатации компьютерной техники в соответствии с инструкциями.
9. Соблюдать расстояние до экрана в пределах 70-80см.
10. Соблюдать установленный временем режим работы. Выполнять упражнения для рук, глаз и т.д.
11. Во время работы запрещается одновременно касаться экрана и клавиатуры.
12. Запрещается касаться задней панели системного блока при включённом питании.
13. Запрещается попадание воды на системный блок, рабочую поверхность и другие устройства.
14. Запрещается производить самостоятельное вскрытие и ремонт оборудования.
15. После работы на компьютере не рекомендуется смотреть телевизор 2- 3 часа.

Действия после окончания работ.

1. Произвести закрытие всех активных задач.
2. Выключить питание системного блока.
3. Выключить питание всех периферийных устройств.
4. Отключить блок питания.
5. По окончании работы все осмотреть.

Действия в случае аварийной ситуации.

1. Во всех случаях поломок оборудования покинуть рабочее место и сообщить эксперту. Не принимать самостоятельных мер по ликвидации проблемы! В случае возгорания оборудования не принимать самостоятельных мер тушения!
2. В случае появления рези в глазах, резком ухудшении видимости, появлении боли в пальцах, при недомогании немедленно покинуть рабочее место сообщить эксперту и обратиться к врачу!

**Данные формы будут предоставлены участникам всех категорий
на соревновательной площадке в EXEL.
Форма описания концепции бизнес-проекта для школьников и студентов.**

№пп	Модуль	Формы для заполнения
1	Модуль А "Генерация бизнес-идей, её анализ и оценка."	Форма описания концепции бизнес-проекта
		Форма оценки бизнес-идеи(SWOT-анализ)
2	Модуль В "Составление маркетингового и производственного разделов бизнес-плана"	Общая концепция маркетингового плана
		Описание продукта (услуги)
		Ценообразование
		Место и способ реализации
		Продвижение
		Производственная цепочка
		Производственный план
3	Модуль С "Составление организационного и финансового разделов бизнес-плана"	Последовательные цели и задачи на ближайший год по SMART
		Перечень персонала и его описание
		Определение общих расходов
		Прогноз доходов и расходов, определение финансовых результатов
4	Модуль D "Презентация проекта"	Структура презентации

Форма "Концепция бизнес-проекта"		
№пп	Вопросы	Ответы
1	<i>Какой продукт /услугу вы планируете продавать, подробно опишите продукт/услугу.</i>	
2	<i>Кому Вы планируете продавать продукт/услугу?(Опишите подробно вашу целевую аудиторию учитывая возраст, пол, интересы, уровень доходов и т.д.)</i>	
3	<i>Как вы будете продавать продукт услугу?(укажите каналы продаж и способы взаимодействия с клиентом)</i>	
4	<i>Какую потребность клиентов вы будете удовлетворять?</i>	

Форма "SWOT -анализ бизнес-идеи"	
Бизнес ИЗНУТРИ	
СИЛЬНЫЕ СТОРОНЫ:	СЛАБЫЕ СТОРОНЫ:
<i>Например:</i> <i>Наличие собственных средств помещений</i> <i>Опыт работы в сфере</i> <i>Низкая цена на продукт</i> <i>Наличие опыта</i> <i>Наличие оборудования</i>	<i>Например:</i> <i>Нет уникальности в продукте</i> <i>Отсутствие трудовых ресурсов</i> <i>Отсутствие навыков управления</i>
Бизнес СО СТОРОНЫ	
ВОЗМОЖНОСТИ:	УГРОЗЫ:
<i>Например:</i> <i>Низкий уровень конкуренции</i> <i>Наличие потребности в продукте или дефицит продукции на рынке</i> <i>Предоставление субсидий под данный вид деятельности</i>	<i>Например:</i> <i>Необходимость лицензировать деятельность</i> <i>Ужесточение законов в данной нише</i> <i>Высокая рекламная активность конкурентов</i>

Форма "Концепция маркетингового плана"

Мой товар/услуга		Мои клиенты
Тенденции развития отрасли		Мои конкуренты

Форма "Описание продукта (услуги)"

Характеристики	Позиция №1	Позиция №2	Позиция №3
Качество (Характеристики)			
Упаковка (Оформление)			
Сопровождающие услуги (сервис)			
Гарантии			

Форма "Ценообразование"			
Характеристики	Позиция.№1	Позиция №2	Позиция №3
Затраты на единицу продукции			
Стоимость, которую могут заплатить потребители			
Цены конкурентов			
Цена окончательная			
Причина установления такой цены			
Система скидок			
Возможность предоставления кредита или отсрочки			

Форма "Место и способ реализации"	
Описать место, где будет располагаться бизнес или его отдельные подразделения, обоснуйте свой выбор.	Опишите способы реализации продукции, обоснуйте свой выбор

Форма "Продвижение"		
Вид рекламы	Метод использования	Стоимость
Вид стимулирования продаж	Метод использования	Стоимость

Форма "Последовательные задачи и цели на ближайший год по SMART"	
п.н	Цели и задачи
1	<i>Цель 1</i>
2	Задача 1
3	Задача 2
4	Задача 3
5	Задача 4
6	Задача 5
7	<i>Цель 2</i>
8	Задача 1
9	Задача 2
10	Задача 3
11	Задача 4
12	Задача 5
13	<i>Цель 3</i>
14	Задача 1
15	Задача 2
16	Задача 3

17	Задача 4
18	Задача 5
19	Цель 4
20	Задача 1
21	Задача 2
22	Задача 3
23	Задача 4
24	Задача 5

SMART-цели

Значение	Пояснение
Specific (Конкретность)	Объясняется, что именно необходимо достигнуть.
Measurable (Измеримость)	Объясняется, в чем будет измеряться результат.
Attainable (Достижимость)	Объясняется, за счёт чего планируется достигнуть цели.
Relevant (Актуальность)	Определение истинности цели. Необходимо удостовериться, что выполнение данной задачи действительно необходимо.
Time-bound (Ограниченность во времени)	Определение временного триггера/промежутка по наступлению/окончанию которого должна быть достигнута цель (выполнена задача).

20

Форма "Перечень персонала и его описание"					
п.н	Должность	Квалификационные требования	Количество	Ставка, тыс.руб в месяц	Фонд оплаты труда, тыс.руб в год
1					0
2					0
3					0
4					0
5					0
6					0
7					0
8					0
9					0
10					0

Структура Презентации	
п.н	Слайды
1	Название Презентации
2	Концепция проекта
3	SWOT-анализ бизнес-идеи
4	Описание продукта и цена
5	Портрет целевого клиента
6	Продвижение продукта
8	Цели и задачи проекта
9	Команда проекта
11	Основные выводы и итоги

Форма описания концепции бизнес-проекта для специалистов.

Форма "Перечень персонала и его описание"					
п.п	Должность	Квалификационные требования	Количество	Ставка, тыс.руб в месяц	Фонд оплаты труда, тыс.руб в год
1					0
2					0
3					0
4					0
5					0
6					0
7					0
8					0
9					0
10					0

[illegible]

Форма "Доходы и расходы, финансовый результат"

[illegible]

Структура Презентации	
П.Н	Слайды
1	Название Презентации
2	Концепция проекта
3	SWOT-анализ бизнес-идеи
4	Описание продукта и цена
5	Портрет целевого клиента
6	Продвижение продукта
7	Производственный план
8	Цели и задачи проекта
9	Команда проекта
10	Доходы, расходы, финансовый результат
11	Основные выводы и итоги